BØRS & MARKEDER

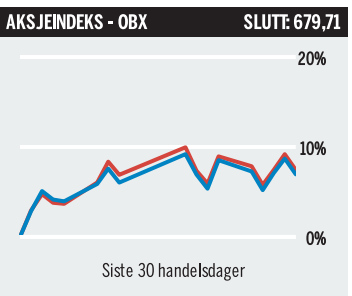

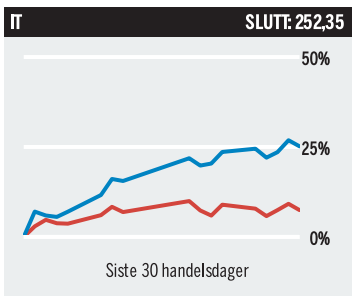

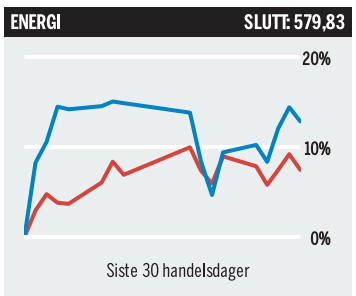

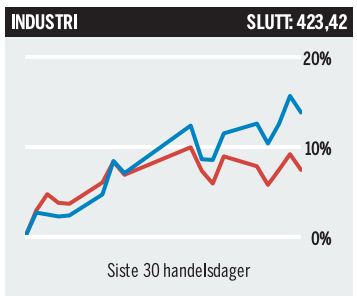

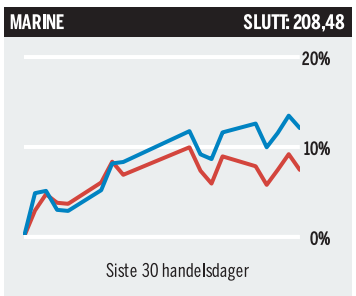

Rød kurve: Oslo Børs hovedindeks

OPP	UENDRET	NED
110	19	92

BØRSVERDI	2 187 536 (MNOK)
OMSATT	4 472(MNOK)

Aksjevinnere

I prosent basert på omsetningskurs

SISTE	%
Napatech	20,56
Asetek	16,67
Biotec Pharmacon	14,29
Hafnia Limited	11,66
Frontline	9,40
5th Planet Games	9,33
XXL	9,26
Norwegian Energy Company	7,69
NattoPharma	7,29
Nekkar	6,57

Aksjetapere

I prosent basert på omsetningskurs

SISTE	%
Seadrill	–11,28
Lifecare	–9,41
BW Offshore Limited	–8,65
Akastor	–8,10
Medistim	–7,18
Zenith Energy	–6,91
Aker Solutions	–6,89
Borr Drilling	–6,61
Observe Medical	–6,61
Shelf Drilling	–6,05

Unormal høy omsetning

NAVN	%
Norwegian Energy Company	763,30
Biotec Pharmacon	565,84
Asetek	402,12
Napatech	348,53
Hafnia Limited	325,77
Lifecare	293,51
ContextVision	196,87
NRC Group	192,95
ABG Sundal Collier Holding	189,44
Medistim	188,01

Lite rom for positive ov

BØRSINTERVJU: Resultatsesongen kan gi ytterligere børsfall, ifølge Finansco-forvalteren Kjetil Gregersen. Han foretrekker høyrentefond og bærekraftinvesteringer.

THOMAS HILMERSEN
thomas.hilmersen@finansavisen.no

– Rundt en femdel av selskapene la frem sine kvartalstall i forrige uke, og dette gir en god pekepinn på hvordan resten har gjort det, sier porteføljeforvalter Kjetil Gregersen i Finansco.

– Det er lite rom for positive overraskelser denne gangen, så vi regner med at markedsreaksjonene hovedsakelig blir negative.

Kjøpte på lave nivåer

Gregersen påpeker at børsfallet tidligere i år gjorde enkelte markeder «billige», basert på favorittmultiplen pris/bok.

ANBEFALINGER

- ↑ Norske/nordiske høyrentefond
- ↑ Bærekraftinvesteringer
- ↑ Valutasikrede fond
- ↓ Lange rentepapirer
- ↓ Syklisk forbruk-sektoren
- ↓ Energisektoren

– På bunnen i mars var rapportert pris/bok på Oslo Børs nede på 1,24, godt under det historiske snittet, så vi benyttet anledningen til å kjøpe i betydelig grad, sier han.

– Vi er rimelig trygge på at kjøp på så lave nivåer vil gi bra uttelling med minst et par års horisont.

Forvalteren merker seg dessuten at markedssegmentene som ga høyest avkastning før nedturen også klarte seg best gjennom den. Blant annet fortsetter vekstaksjer og modne markeder å slå verdiaksjer og vekstmarkeder.

Venter ikke depresjon

– Det er svært usannsynlig at vi får noen langvarig økonomisk depresjon, ettersom myndighetene i dag er langt mer villige enn på 1930-tallet til å ta stimulansgrep for å bøte på pandemiens konsekvenser, fortsetter Gregersen.

– Følgelig er verden trolig tilbake i vekstmodus i 2021.

Finanscos forvalter innrømmer imidlertid at virusutbruddet kan bidra til svekket globalisering og global handel.

– Handelskriger, økende isolering og demonstrert sårbarhet av globale forsyningskjeder vil alle bidra til svakere global vekst i årene som kommer, hevder han.

SIKRER VALUTAEKSPONERINGEN: Porteføljeforvalter Kjetil Gregersen i Finansco. FOTO: PEDER KLINGWALL, VIZPRO AS

– Enkelte sektorer, som cruiseoperatørene, vil trolig oppleve svak etterspørsel i langt tid.

Norske høyrentefond

Andre bransjer – som legemidler, helsetjenester og teknologi – kan derimot tjene på endrede adferdsmønstre i kjølvannet av pandemien, ifølge Gregersen.

– Vi liker også norske og nordiske høyrentefond, som for tiden har en meget attraktiv risikopremie, tilføyer han.

– Med en effektiv rente på 12-14 prosent, kan man få bra avkastning, selv med noen lån-

I NEGATIV TREND: Finansco unngår «skitne»

tagertap i porteføljen.

Finansco fortsetter dessuten å anbefale fond med bærekraftinvesteringer, der vekst- og inntjeningspotensialet regnes som høyere enn for for eksempel oljesektoren.

Bruker valutasikring

For tiden foretrekker Gregersen fond som sikrer sin eksponering

VINNERE SISTE MÅNED

Selskap	Kurs	1dag	1uke	1mnd	3mnd	YTD	12mnd	Omsatt (tusen kr)
		Endring i prosent						
Biotec Pharmacon	17,6	14,3	14,3	**147,2**	184,8	270,5	286,0	56 035
IDEX Biometrics	1,7	0,5	0,5	**142,4**	62,2	31,2	–53,3	12 128
XXL	8,6	9,3	9,3	**139,9**	–19,1	–40,3	–61,8	15 682
5th Planet Games	0,8	9,3	9,3	**134,3**	105,0	122,2	–4,2	5 629
Philly Shipyard	77,0	–2,0	–2,0	**85,5**	73,4	80,3	123,2	730
SpectrumOne	1,2	–1,5	–1,5	**83,4**	5,5	9,4	213,7	59
Incus Investor	0,9	1,6	1,6	**68,5**	12,0	16,9	–8,3	242
Zwipe	5,8	–3,3	–3,3	**65,4**	–11,6	9,2	–62,6	313
Targovax	7,4	–2,6	–2,6	**61,6**	–6,1	–16,0	16,1	3 387
Northern Drilling	4,8	–0,3	–0,3	**60,7**	–72,7	–76,7	–91,4	106
Napatech	4,8	20,6	20,6	**59,9**	0,0	1,7	154,0	3 485
Asetek	49,0	16,7	16,7	**58,1**	60,9	58,1	41,6	9 124
ContextVision	117,5	–0,8	–0,8	**53,6**	21,1	13,0	49,7	1 969
Hafnia Limited	24,9	11,7	11,7	**52,1**	2,4	–5,7	-	35 245
Induct	6,0	3,4	3,4	**50,0**	49,3	30,4	–22,3	8

INDEKSER PÅ OSLO BØRS

Sektor	Navn	Siste	MNOK omsatt	1dag	1mnd	3mnd	YTD	12mnd	GIDS	1mnd	3mnd	YTD	12mnd
				Endring i %						Endring i %			
Likvide aksjer	OBX	679,71	3 529,7	0,7	**6,1**	–19,7	–19,4	–16,5	-	-	-	-	-
Hovedindeks	OSEBX	743,42	4 090,9	0,7	**7,4**	–20,9	–20,2	–15,9	1 542,3	8,2	–11,7	–2,9	–8,8
Alle aksjer	OSEAX	812,64	4 352,7	0,5	**7,7**	–22,2	–21,3	–18,8	-	-	-	-	-
Tilpasset aksjefond	OSEFX	739,55	4 090,9	0,7	**8,0**	–20,7	–20,0	–14,0	-	-	-	-	-
10 % minste aksjene	OSESX	474,02	595,6	0,7	**16,3**	–31,7	–32,7	–27,5	-	-	-	-	-
Egenkapitalbevis	OSEEX	1 868,12	39,9	0,7	**13,1**	–17,0	–14,7	–5,1	-	-	-	-	-
Energi	OSE10GI	579,83	1 484,3	0,1	**10,6**	–32,0	–32,0	–35,8	4 040,1	3,0	–19,5	–12,9	–16,0
Råvarebasert industri	OSE15GI	475,37	327,2	0,3	**4,6**	–11,1	–16,7	–23,1	1 701,8	9,7	–11,4	–6,2	–14,2
Industri	OSE20GI	423,42	442,9	1,4	**16,1**	–9,0	–6,8	2,8	1 903,8	8,6	–20,6	–10,0	–19,3
Forbruksvarer	OSE25GI	608,31	92,8	4,0	**36,7**	–14,9	–16,8	–21,8	2 498,8	9,2	–15,0	–6,1	–9,8
Konsumvarer	OSE30GI	2 790,53	665,9	1,0	**5,8**	–13,4	–11,9	9,7	2 168,4	9,2	–17,3	0,6	–14,0
Helsesektoren	OSE35GI	585,64	124,3	0,1	**32,6**	–11,2	–13,2	20,6	3 984,5	19,5	6,3	27,4	12,7
Finanssektoren	OSE40GI	1 486,92	779,1	1,5	**2,1**	–30,2	–29,6	–28,0	2 095,7	3,9	–22,5	–12,0	–19,7
IT-sektoren	OSE45GI	252,35	87,7	0,8	**29,6**	–8,8	–5,0	11,9	1 320,9	12,3	–10,7	–15,9	–6,7
Telesektoren	OSE50GI	1 431,43	262,2	–1,0	**2,9**	–15,2	–10,0	–6,2	1 532,4	0,5	–15,2	–4,9	–11,1
Forsyning/kraft	OSE55GI	1 843,11	49,4	–1,2	**15,0**	11,8	23,5	65,1	2 232,1	6,7	–11,8	21,3	–5,8

TAPERE SISTE MÅNED

Selskap	Kurs	1dag	1uke	1mnd	3mnd	YTD	12mnd	Omsatt (tusen kr)
		Endring i prosent						
Kongsberg Automotive	0,9	–4,5	–4,5	**–61,1**	–84,6	–85,9	–88,9	16 094
Shelf Drilling	3,6	–6,1	–6,1	**–53,8**	–83,5	–79,9	–90,5	462
Norwegian Air Shuttle	5,5	–5,2	–5,2	**–42,4**	–85,6	–85,4	–85,7	71 227
Golden Energy Offshore Services	1,3	0,0	0,0	**–36,5**	–64,1	–64,7	–80,2	4
Northern Ocean Ltd.	7,1	2,9	2,9	**–27,6**	-	-	-	1 803
Polarcus	0,2	0,2	0,2	**–24,2**	–79,8	–81,7	–79,4	944
Baltic Sea Properties	-	-	-	**–23,9**	–36,0	–27,6	–41,7	-
Otello Corporation	9,7	–3,0	–3,0	**–22,6**	–42,8	–39,5	–35,5	712
Odfjell Drilling	6,8	–1,9	–1,9	**–22,0**	–72,7	–79,1	–76,9	5 326
Electromagnetic Geoservices	0,6	–2,4	–2,4	**–17,1**	–70,0	–71,1	–81,3	208
DOF	0,7	0,1	0,1	**–16,2**	–53,6	–56,0	–85,7	540
Endúr	0,6	–1,6	–1,6	**–14,1**	–43,1	–46,8	–48,3	117
Q-Free	3,9	1,0	1,0	**–13,3**	–41,8	–42,6	–49,7	343
Siem Offshore	0,8	–0,6	–0,6	**–13,3**	–36,6	–38,1	–52,7	1
River iGaming	11,9	–2,5	–2,5	**–11,9**	–27,4	–25,6	–57,5	0

AKSJEVINNERE I KRONER (MARKEDSVERDI)

Aksje	Sluttkurs	Endring i %	Endring. i MNOK
DNB	113,6	3,8	6 806,92
Equinor	134,0	0,8	3 363,76
Frontline	121,0	9,4	2 249,33
Orkla	94,0	1,3	1 196,70
Hafnia Limited	24,9	11,7	1 074,87
Mowi	172,0	0,9	808,81
Tomra Systems	354,4	1,4	750,69
NEL	13,0	3,9	674,65
Kongsberg Gruppen	136,0	2,7	665,58
Norsk Hydro	22,8	1,3	628,98
SpareBank 1 SR-Bank	59,1	4,1	612,07
SalMar	406,0	1,2	573,56
Storebrand	45,2	2,5	537,25
Austevoll Seafood	80,2	2,5	405,16
Norwegian Finans Holding	42,6	4,4	350,97

AKSJETAPERE I KRONER (MARKEDSVERDI)

Aksje	Sluttkurs	Endring i %	Endring. i MNOK
Gjensidige Forsikring	180,6	–2,4	–2 195,30
Adevinta	82,4	–3,6	–2 046,35
Aker BP	151,0	–3,2	–1 725,98
Telenor	151,5	–0,8	–1 646,33
Subsea 7	52,0	–4,9	–764,61
Aker	244,6	–3,5	–631,32
Yara International	341,3	–0,5	–433,81
BW Offshore Limited	22,8	–8,6	–364,96
Bakkafrost	496,0	–1,1	–321,72
DNO	4,2	–5,9	–267,21
Medistim	174,5	–7,2	–229,78
Nordic Semiconductor	58,3	–2,2	–228,62
Fjordkraft Holding	70,8	–2,7	–203,25
TGS-NOPEC Geophysical Compa...	134,0	–0,7	–118,03
Aker Solutions	6,1	–6,9	–115,25

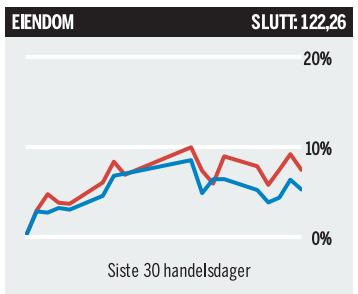

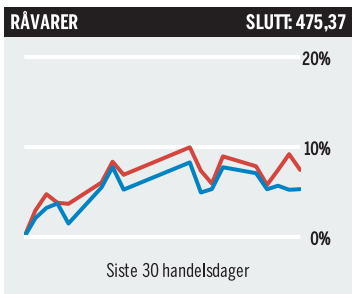

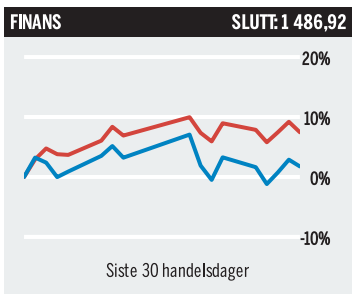

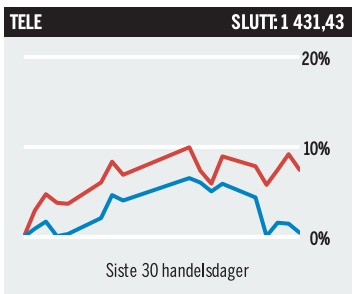

erraskelser

sektorer som oljeutvinning. FOTO: DREAMSTIME

mot utenlandske valutaer.

– Kronen er historisk svak, konstaterer han.

– Hittil har valutabevegelsene vært til fordel for norske investorer, men dette vil snu ved en kronestyrkelse.

Forvalteren er derimot skeptisk til obligasjonsfond med lang renterisiko, bransjer som avhenger av høykonjunkturer for å gjøre det bra, og energisektoren.

– Stadig flere investorer utelukker ikke-bærekraftige sektorer fra sine tillatte investeringer, og et økende antall av de fossile energiselskapenes samarbeidspartnere vil ikke lenger gjøre forretninger med dem, forklarer Gregersen.

BØRSKOMMENTAR

God start på uken

Da Oslo Børs stengte mandag, sto hovedindeksen i 743,42 poeng, og den endte dermed opp 0,7 prosent. Det ble omsatt aksjer for 4,35 milliarder kroner.

Oljeprisen fikk seg en solid knekk, og oljeaksjene fikk merke det. Brent-oljen var ved børsslutt ned 10,1 prosent til 19,76 dollar fatet, mens WTI-oljen var ned hele 27,1 prosent til 12,61 dollar fatet. Til sammenligning ble et fat nordsjøolje omsatt for 21,38 dollar ved børsslutt i Oslo fredag.

«Det er bare naturlig at prisene faller når vi ser på markedskreftene, og de vil forbli under press frem til nedstengningene av betydelige oppstrømvolumer faktisk skjer», skriver Rystad Energy i en oppdatering mandag.

Oljeanalytikerne mener prisene ikke kan gjøre annet enn å falle når produsentene ikke har noe sted å lagre oljen, ifølge TDN Direkt.

Equinor endte mandag opp 0,8 prosent til 134,00 kroner, etter å ha gått ned i takt med oljeprisen de siste timene før en sluttspurt før stengning. **Aker BP** falt 3,2 prosent til 151,00 kroner.

Napatech ble mandagens vinner og startet børsuken opp 20,6 prosent til 4,75 kroner. Selskapet har valgt å ikke utbetale utbytte for 2019, men har økt lønnsomheten kraftig siden i fjor.

- ↑ **Napatech +20,6 %** – Økt lønnsomhet.
- ↑ **Biotec Pharmacon +14,3 %** – Sterke tall.
- ↓ **Aker BP -3,2 %** – Oljeprisfall.
- ↓ **Kværner -5,7 %** – Røde kvartalstall.

Biotec Pharmacon meldte i forrige uke at selskapet i første kvartal mer enn doblet inntektene og kvittet seg med den røde bunnlinjen. Aksjen fortsatte mandag oppturen og endte opp 14,3 prosent til 17,60 kroner.

DNB steg 3,8 prosent til 113,60 kroner, **Frontline** var opp 9,4 prosent til 121,00 kroner, og **Mowi** steg 0,9 prosent til 172,00 kroner.

Kværner meldte mandag morgen om røde tall på både driften og bunnlinjen i årets første kvartal etter å ha blitt tynget av coronakrisen. Aksjen falt 5,7 prosent til 6,27 kroner. **Norwegian** la frem flere detaljer fra sin redningsplan. Flyselskapet vil konvertere 85 prosent av gjelden til aksjer, noe som gjør at aksjonærene blir totalt utvannet. Aksjen falt 5,2 prosent til 5,50 kroner. **Seadrill** endte som dagens taper med et fall på 11,3 prosent til 5,74 kroner.

SINDRE NIKOLAI AKER

FINANS-KALENDEREN 1

Tirsdag 28. april

Resultat pr. 1. kv.:
Akastor: Kl. 07.00, webcast/tlf.konf. kl. 08.00
Okea: Kl. 07.00, webcast kl. 08.15
Vow: Kl. 08.00, videokonf. kl. 11.00
ABG Sundal Collier Holding: Kl. 09.00 webcast
Napatech: Kl. 09.00 webcast/tlf.konf.
Telenor: 09.00 webcast/tlf.konf.
Carasent, TietoEvry, Totens Sparebank
Makro:
Norge: Varekonsum mars, kl. 08.00
Norge: Detaljomsetning mars, kl. 08.00
Japan: Arbeidsledighet mars, 01.30
Frankrike: Forbrukertillit april, kl. 08.45
USA: Handelsbalanse mars, kl. 14.30
USA: Grossistlagre mars, kl. 14.30
USA: S&P CS boligpriser februar, kl. 15.00
USA: Forbrukertillit april, kl. 16.00
Annet:
DNB: Ordinær generalforsamling
Havila Shipping: Ekstraordinær generalforsamling, Havilahuset, Fosnavåg, kl. 10.00
USA: API ukentlige oljelagertall, kl. 22.30
Utenlandske:
3M, ABB, Alphabet, BP, Caterpillar, Ford, HSBC, NCC, Starbucks, Vale

Onsdag 29. april

Resultat pr. 1. kv.:
Borregaard: Kl. 07.00, webcast kl. 08.00
XXL: Kl. 07.00, webcast kl. 08.30
Medistim: Kl. 08.00 Felix Konferansesenter
StrongPoint: Kl. 07.00, webcast kl. 08.15
Q-Free: Kl. 09.00 webcast
Arcus: Kl. 14.00 webcast
Salmones Camanchaca: Kl. 22.30, pres. torsdag
Helgeland Sparebank, Norsk Hydro, Voss Veksel- og Landmandsbank
Makro:
ØMU: M3 pengemengde mars, kl. 10.00
ØMU: Barometerindikator april, kl. 11.00
Tyskland: KPI april, kl. 14.00
USA: BNP 1. kv., kl. 14.30
USA: Pågående boligsalg mars, kl. 16.00
Annet:
Norge: SSB ukentlig lakseeksport, kl. 08.00
Norge: Vannmagasinstatistikk, kl. 13.00
USA: DOE ukentlige oljelagertall, kl. 16.30
Utenlandske:
Barclays, Boeing, General Electric, Microsoft, Nordea, Qualcomm, SEB, Transocean

TDN DIREKT/FINANSAVISEN

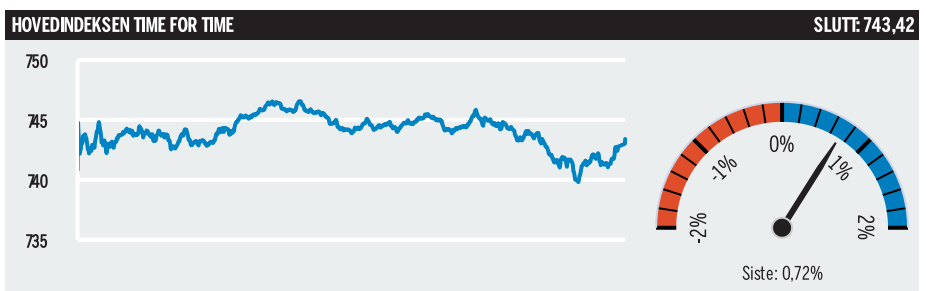

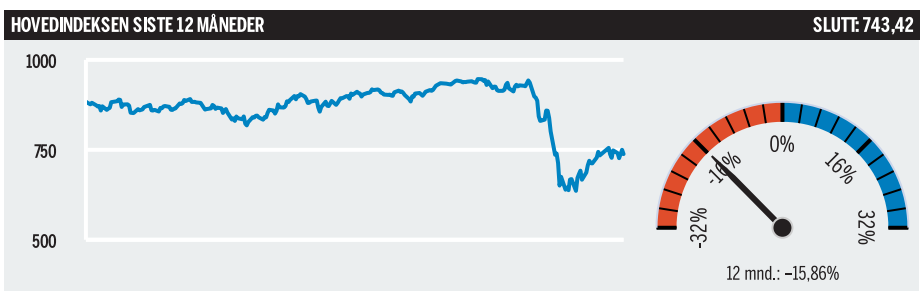

MEST OMSATT AKSJER PÅ OSLO BØRS SISTE DAG

Selskap	Ticker	Siste	Endring i prosent	Volum	Volumeid snittpris	Omsatt Verdi MNOK	Endr.børsverdi	Ant.aksjer (mill)	Markedsverdi (mill)
Equinor	EQNR	134,00	0,75	4 571 059	134,3	613,8	0,75	3 338,7	442 662
DNB	DNB	113,60	3,79	3 575 161	112,8	403,1	3,79	1 580,3	177 278
Frontline	FRO	121,00	9,40	2 951 273	117,4	346,4	9,40	197,7	23 921
Mowi	MOWI	172,00	0,91	1 641 383	171,4	281,4	0,91	517,1	88 943
Telenor	TEL	151,45	–0,75	1 353 170	152,0	205,7	–0,75	1 442,5	215 462
Aker BP	AKERBP	151,00	–3,17	1 201 770	152,2	182,9	–3,17	360,1	54 302
Yara International	YAR	341,30	–0,47	520 867	342,6	178,4	–0,47	272,4	92 041
NEL	NEL	13,00	3,92	13 459 831	12,9	173,8	3,92	1 324,9	17 224
Orkla	ORK	94,04	1,27	1 482 482	93,9	139,1	1,27	1 001,4	94 069
Storebrand	STB	45,24	2,54	2 791 098	45,4	126,7	2,54	467,8	21 121
Gjensidige Forsikring	GJF	180,60	–2,43	679 181	181,3	123,1	–2,43	500,0	90 298
Norsk Hydro	NHY	22,80	1,33	5 353 099	22,7	121,6	1,33	2 069,0	46 720
Tomra Systems	TOM	354,40	1,43	293 880	352,7	103,7	1,43	148,0	52 281
Bakkafrost	BAKKA	496,00	–1,10	147 687	500,4	73,9	–1,10	59,1	29 311
SalMar	SALM	406,00	1,25	183 543	401,7	73,7	1,25	113,3	45 847

Selskap	Ticker	Siste	Endring i prosent	Volum	Volumeid snittpris	Omsatt Verdi MNOK	Endr.børsverdi	Ant.aksjer (mill)	Markedsverdi (mill)
Norwegian Air Shuttle	NAS	5,50	–5,17	13 311 481	5,4	71,2	–5,17	163,6	900
Europris	EPR	40,20	4,96	1 424 437	40,0	56,9	4,96	167,0	6 666
Biotec Pharmacon	BIOTEC	17,60	14,29	3 111 326	18,0	56,0	14,29	48,3	851
Subsea 7	SUBC	52,02	–4,90	829 186	52,5	43,5	–4,90	300,0	15 461
BW Offshore Limited	BWO	22,82	–8,65	1 828 915	23,6	43,1	–8,65	185,0	4 163
Scatec Solar	SSO	151,50	–0,53	279 972	152,3	42,7	–0,53	125,7	19 041
TGS-NOPEC Geophysical Compa...	TGS	134,00	–0,74	303 027	133,8	40,6	–0,74	118,9	15 664
DNO	DNO	4,18	–5,90	8 974 426	4,3	38,4	–5,90	1 083,8	4 077
Aker	AKER	244,60	–3,47	152 533	249,1	38,0	–3,47	74,3	18 166
Lerøy Seafood Group	LSG	53,60	0,68	612 677	53,5	32,7	0,68	595,8	31 918
BW LPG	BWLPG	33,86	–1,17	970 786	33,0	32,0	–1,17	141,9	4 694
SpareBank 1 SR-Bank	SRBANK	59,05	4,05	488 490	59,5	29,0	4,05	255,8	15 101
Entra	ENTRA	126,00	1,29	230 773	125,7	29,0	1,29	182,1	22 935
Aker Solutions	AKSO	6,15	–6,89	4 394 746	6,2	27,3	–6,89	272,0	1 671
Norwegian Finans Holding	NOFI	42,64	4,41	625 688	42,6	26,7	4,41	186,8	7 961

Rød kurve: Oslo Børs hovedindeks
All data er bearbeidet og produsert av Oslo Market Solutions.

www.oms.no

OMS
OSLO MARKET SOLUTIONS